

Manual for the New Online Tool

2017

Estudiantes



Table of Contents

Escritorio: Perfil Alumno	3
Escritorio: Perfil Cliente	3
Escritorio: Funciones	5
1. Escritorio: Funciones Horario	6
2. Escritorio: Funciones Calificación	8
3. Escritorio: Funciones Asistencia	11
Material y tips para alumnos	12
¿Preguntas?	13

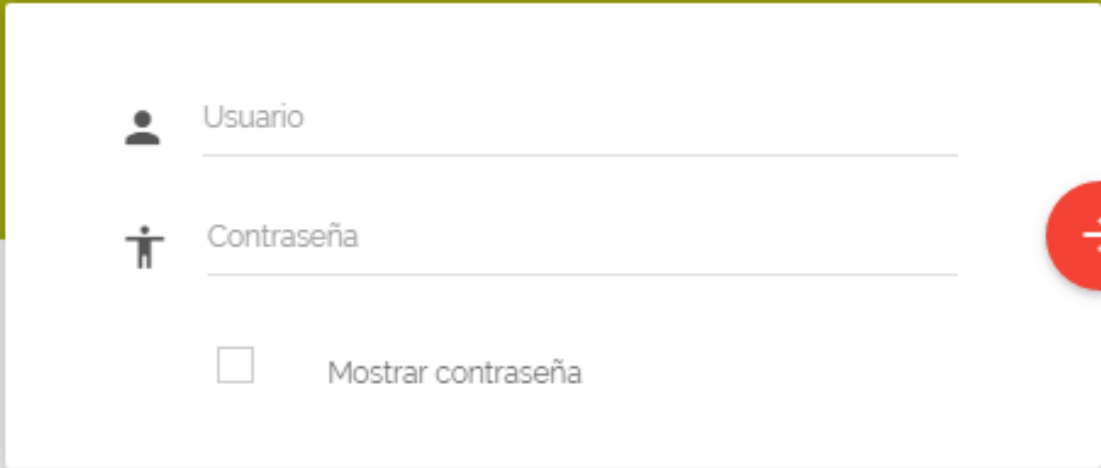
Escritorio: Perfil Alumno

<http://www.kleinson.es/clientes/>



Escritorio: Perfil Cliente

<http://www.kleinson.es/clientes/>



The image shows a login form for the Kleinson client portal. The form is white and centered on a green and grey background. It contains two input fields: 'Usuario' (User) with a person icon and 'Contraseña' (Password) with a person icon. Below the password field is a checkbox labeled 'Mostrar contraseña' (Show password). To the right of the password field is a red circular button with a white right-pointing arrow. Below the form is a red rectangular box containing an orange button with the text 'OLVIDÉ MI CONTRASEÑA / CREAR USUARIO' (Forgot my password / Create user). A red arrow points to this button from the right.

Escritorio: Perfil Cliente

<http://www.kleinson.es/clientes/>

Recibirás tu usuario y contraseña por email (recuerda que cuando vayas a acceder sólo podrás utilizar el “usuario” y la “contraseña” y no el email.



Puedes crear tu usuario / recuperar tu contraseña introduciendo tu E-mail. Recibiras una contestación en segundos con tus datos de acceso.


Email

INICIO DE SESIÓN

Escritorio: Funciones

<http://www.kleinson.es/clientes/>



- | | | | |
|---|--------------|---|-------------------------|
|  | Horario | ← | Horarios de grupos |
|  | Calificación | ← | Evaluaciones |
|  | Asistencia | ← | Informes de asistencias |

1. Escritorio: Funciones Horario

<http://www.kleinson.es/clientes/>



Calificación

Asistencia

Selecciona tu grupo para conocer tus objetivos . Si el campo no tiene información ponte en contacto con [nosotros formacion@kleinson.es](mailto:formacion@kleinson.es)



Horario: Student Kleinson Martin Gutierrez

Kleinson office 2015-2016 [02/09/2013 - 30/11/2024 ▼]

Objetivos:

1. Meetings 2 Presentations 3 Phone Calls

Descripción:

Asistencia este mes:

33.33 %

<< 09/02/2014 Hoy >>

[Hay 3 sesiones] 3.00 horas

Lu	Ma	Mi	Ju	Vi	Sa	Do
1	2	3	4	5	6	7

1. Escritorio: Funciones Horario

<http://www.kleinson.es/clientes/>

Horarios de todos los grupos. Abrir desplegable para ver horario de un único grupo.



Horario: Student Kleinson Martin Gutierrez

Todos los grupos






09/02/2016 Hoy

[Hay 3 sesiones] 3.00 horas Week

Lu	Ma	Mi	Ju	Vi	Sa	Do
1	2	3	4	5	6	7
8	9	10	11	12	13	14
15	16	17	18	19	20	21

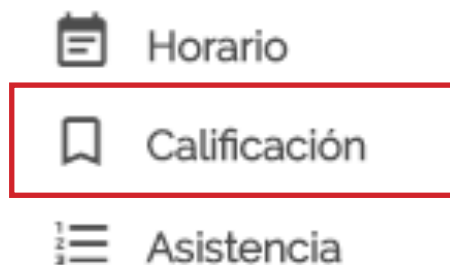
11:00 - 12:00 Kleinson office 2015-2016.
[sin aula]
[Sin material asignado]

11:00 - 12:00 (*) Kleinson office 2015-2016.

-  Clase realizada
-  Cancelación tardía: aviso inferior a 24 horas
-  Cancelación normal: con aviso de más de 24 horas.
-  Cancelación por el profesor
-  Festivo

2. Escritorio: Funciones Calificación

<http://www.kleinson.es/clientes/>

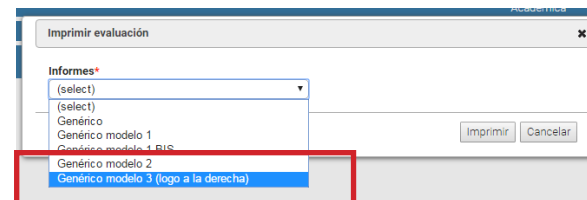


Evaluaciones: Student Kleinson Martin Gutierrez

Nivel actual: Elementary - (Inglés)

Resultados pruebas de nivel:

GESTAMP MID ACADEMIC EVAL 02.2016	15/02/2016	30/04/2016	Academic Eval / Evaluación Académica		
GESTAMP INITIAL LEVEL EVAL 10.2015	03/11/2015	14/02/2016	Level Evaluation sv		
Gestamp Academic Evaluation 02.2015	16/02/2015	20/04/2015	Academic Eval / Evaluación Académica		





Pulsa para ver el resultado


Pulsa para descargar los resultados


3. Escritorio: Funciones Asistencia


<http://www.kleinson.es/clientes/>



Carlos Fraile

 Horario

 Calificación

 Asistencia

Asistencia de Student Kleinson Martin Gutierrez

<< 01/02/2016 >>

Kleinson office 2015-2016 (02/09/2013 / 30/11/2024)

	M 09/02	M 16/02	M 23/02
Student Kleinson Martin Gutierrez	✓	-	-

← Notas del profesor sobre la clase.

← Asistencias

Material y tips para alumnos

<http://www.kleinson.es/clientes/>



The image shows a login form titled "Inicio de Sesión". It includes the Kleinson logo and a text prompt: "Por favor llena el siguiente formulario con tu usuario". There are two input fields: "Usuario" and "Contraseña". Below the password field is a checkbox labeled "Mostrar contraseña". A blue "Login" button is positioned below the checkbox. At the bottom, there is a link that says "Olvidé mi contraseña / Crear usuario". The Ender logo is visible in the bottom right corner of the form.

Download student's material

ACCESS >



Password: alwayshappy

Si tiene preguntas, contáctenos:

formacion@kleinson.es